

Pas à pas la demande d'aide
classe de découverte

ÉTAPE 1 — CRÉER SON COMPTE



https://www.jpaaides.fr/?logout=ok



Colos apprenantes

Le dispositif « Colos Apprenantes » est une initiative gouvernementale visant à offrir des séjours de vacances éducatives aux enfants.

[Accéder »](#)



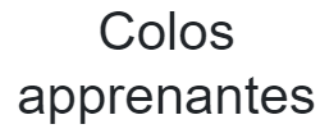
Classes de découvertes

Etablissements scolaires, identifiez-vous pour soumettre ou suivre une demande de subvention pour la classe que vous représentez.

[Créer un compte »](#)

[S'identifier »](#)

← ↻ 🔒 <https://www.jp-aides.fr/?logout=ok> 🔑 A 🌟 📑 ⚙️ 📁 🌱 ...




[Accéder »](#)



Votre adresse email


Continuer »

METTRE SON ADRESSE MAIL



Jeunesse
au Plein Air
Des souvenirs pour devenir.


[Se connecter](#) [Les aides proposées](#) [Nous contacter](#)



Colos apprenantes

Le dispositif « Colos Apprenantes » est une initiative gouvernementale visant à offrir des séjours de vacances éducatives aux enfants.

[Accéder »](#)



Porteur de demande

Je me crée un compte

[« Annuler »](#) [Continuer »](#)


Vous allez recevoir un courriel pour valider votre adresse email et finaliser votre inscription.

Vérifier que l'email n'a pas été envoyé dans les SPAM

[Email non reçu, cliquer ici pour le renvoyer.](#)

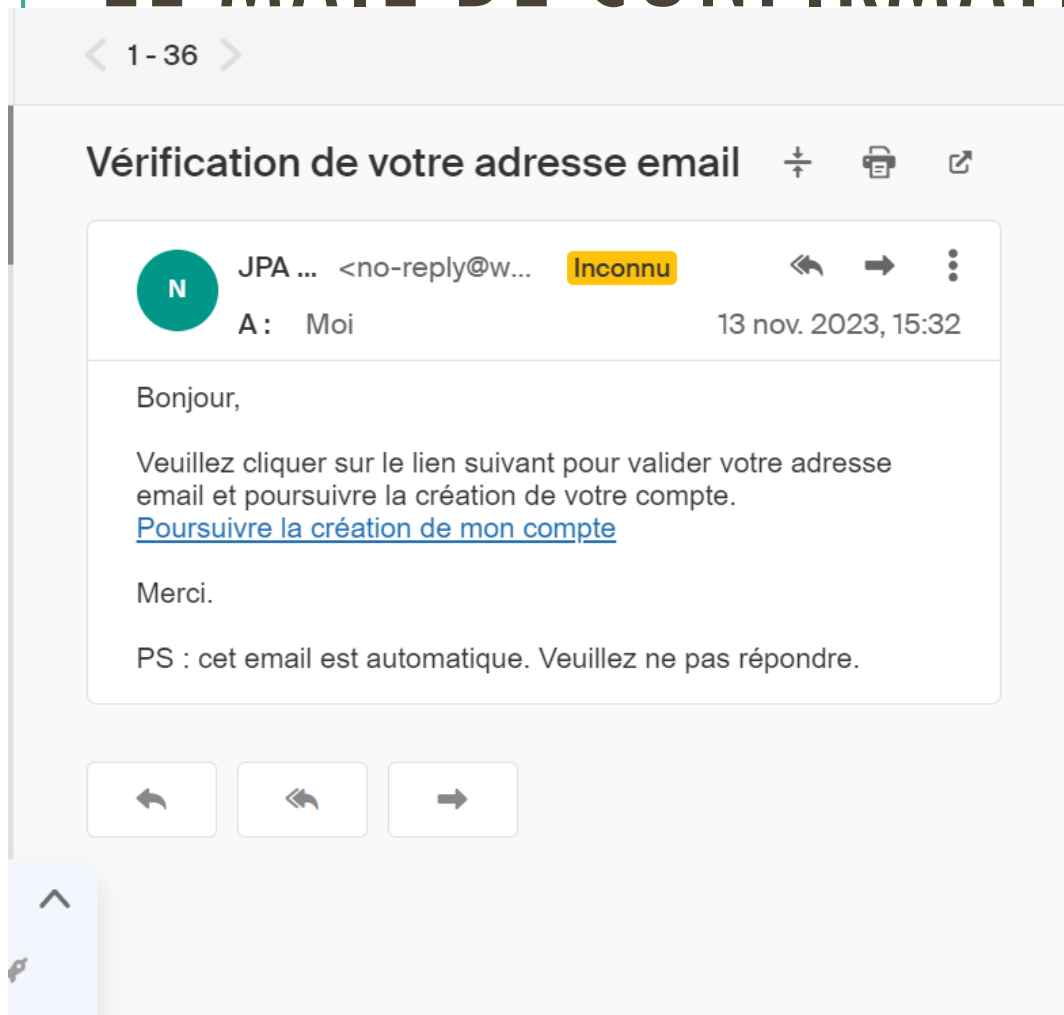
Créer le compte avec l'adresse mail de l'école

[Nous contacter](#) [Mentions légales](#) [Conditions Générales d'utilisation](#)




Confidentialité - Conditions

LE MAIL DE CONFIRMATION



CRÉER SON COMPTE

[←](#) [🔄](#) [🔒](#) <https://www.jpa-aides.fr/etablissement-scolaire-creation-de-compte/?tok=e71462b8ca999b88f623c989aa0d0df6c123...> [🔍](#) [A](#) [☆](#) [📄](#) [🌟](#) [🔖](#) [🌱](#) [...](#)



Jeunesse
au Plein Air
Des souvenirs pour devenir.

[Se connecter](#) [Les aides proposées](#) [Nous contacter](#)

Etablissement scolaire : Création de compte

Nous vous remercions de bien vouloir renseigner les informations ci-dessous afin de créer votre compte. Un email de confirmation vous sera adressé sur votre boîte de messagerie, sur l'adresse e-mail que vous avez renseigné.

Votre civilité

☐ Madame ☐ Monsieur

Statut du référent du compte: **Prénoms du référent du compte**


Choisir... ▼

Nom du référent du compte **Téléphone du référent du compte**

Afin de sécuriser l'accès à votre espace, nous vous invitons à créer un mot de passe robuste

[Nous contacter](#) [Mentions légales](#) [Conditions Générales d'utilisation](#)

Votre mot de passe doit respecter toutes les règles suivantes



Confidentialité • Conditions

Afin de sécuriser l'accès à votre espace, nous vous invitons à créer un mot de passe robuste

Votre mot de passe doit respecter toutes les règles suivantes :

- Contenir au moins une majuscule
- Contenir au moins une minuscule
- Contenir au moins un chiffre
- Etre long de 8 caractères ou plus

Saisissez votre nouveau mot de passe

.....

Confirmez votre nouveau mot de passe

Je souhaite recevoir des informations de la JPA

☐ Oui ☐ Non

☐ En soumettant vos informations sur ce site, vous consentez à notre collecte et à notre utilisation de vos données conformément à notre politique de confidentialité. Veuillez lire attentivement nos [CGU](#) et [mentions légales](#) avant de fournir vos informations personnelles.

Créer mon compte »

Création d'un établissement scolaire

Créer établissement

Nom de l'établissement scolaire

Code RNE

Académie

Choisir... ▼

Région

Département

Choisir... ▼

Adresse de l'établissement

Code postal

Ville

Localisation de l'établissement:

Choisir... ▼

Nom du chef de l'établissement

Prénom du chef de l'établissement

Email du chef de l'établissement

aurorenicolas2023@ik.me

Téléphone du chef de l'établissement

0621860451

Nombre de classes dans l'établissement

Typologie:

Choisir... ▼

Classement de l'établissement:

Choisir... ▼

[Créer mon établissement »](#)



▼ Personnel

1 sur 3310 < >

15:43 (il y a 10 minutes) ☆ ↩ ⋮

Cordialement.

➞ Transférer

A RETENIR :

- ☐ Mettre une adresse mail d'établissement
- ☐ 1 compte par établissement scolaire



Pas de compte personnel car **1 établissement scolaire = un compte**

ETAPE 2 — CRÉER SA CLASSE



https://www.jpa-aides.fr/etablisementliste-classe/



[Accueil](#)

[Nous contacter](#)

[Demande d'aide pour une classe de découvertes](#)

[Se déconnecter](#)

Aurore Perrin
Blancs bouleaux Aurore

Bienvenue dans votre espace

Cliquez [ici](#) pour accéder au guide pour faire une demande d'aide

Mes classes

Mes demandes d'aide

Mes informations

Mon établissement.

Vous n'avez pas encore créé de classe

[Créer un groupe](#)

[Nous contacter](#)

[Mentions légales](#)

[Conditions Générales d'utilisation](#)



Confidentialité - Conditions

Je crée une nouvelle classe / Je crée un nouveau groupe

Nombre de classes à partir

Nom des classes à partir (séparer les valeurs
par une "," Ex: CP-CE1- Si double niveau
CP-CE1,CE2)



Veuillez utiliser
nomenclature
utilisée dans le
classes à partir
Ex: 6emeA ≠ 6



Nous insistons sur l'importance de prendre connaissance des critères d'éligibilité ainsi que du processus de demande d'aide en cliquant [ici](#) . Cette démarche est **impérative** pour éviter toute **non-recevabilité** de votre demande.

Nous restons à votre disposition pour toute question ou clarification : jpa-ancv@jpa.asso.fr



En
situation
de
handicap

☒ Non
☐ Oui

Valider c

Nombre total d'élèves: 0

Total des QF<=900: 0

% des QF <=900: 0%

Total des élèves en situation de handicap: 0

Total des élèves ayant un QF <=900 et en situation de handicap: 0

EN CLIQUANT SUR ICI

← ↻ 🔒 https://www.jpa-aides.fr/guide-demande-daide-pour-une-classe-de-decouverte/ 🔍 🔊 📄 ☆ 📏 ⚙️ 🗺️ 📌 📁



[Accueil](#) [Nous contacter](#) [Demande d'aide pour une classe de découvertes](#) [Se déconnecter](#)

Guide de demande d'aide

LES CRITERES D'ELIGIBILITE

- Durée du séjour : **04 nuitées minimum** (dérogation possible à partir d'une (01) nuitée si le départ se fait avec des enfants en maternelle ou en situation de handicap)
- Lieu du séjour : **Union Européenne** (l'Angleterre ne fait plus partie de l'Union Européenne)
- Age des bénéficiaires : entre 3 et 18 ans au moment de la demande
- Un **cofinancement** est obligatoire

LE MONTANT DE L'AIDE

Tranches	Montant de l'aide par demande	Justificatifs
20 à 30% des élèves sont issus de familles avec un QF CAF inférieur à 901 €	350 €	<u>Justificatif QF</u> Soit l'attestation de paiement CAF datant de moins de 3 de mois pour les élèves issus de familles ayant un QF inférieur à 901 € Soit une attestation de quotient familial MSA datant de moins de 3 mois pour les élèves issus de familles ayant un QF inférieur à 901 € Soit l'avis d'imposition 2022/2023
31 à 40% des élèves sont issus de familles avec un QF CAF inférieur à 901 €	700 €	
41 à 50% des élèves sont issus de familles avec un QF CAF inférieur à 901 €		

[Nous contacter](#) [Mentions légales](#) [Conditions Générales d'utilisation](#)



https://www.jp-aides.fr/guide-demande-daide-pour-une-classe-de-decouverte/



LA PROCEDURE

ÉTAPE 1



CRÉATION DU COMPTE

Accédez à la plateforme en vous rendant sur le site : www.jp-aides.fr.

1 : sélectionnez l'onglet « Etablissement scolaire ».

2 : créez votre compte en suivant ces deux étapes en renseignant les informations de l'établissement scolaire puis celles du référent du compte.

PS: utilisez une adresse email générique de l'établissement.

ÉTAPE 2



DEMANDE D'AIDE

1 : identifiez la classe (ou du groupe) concernée par le séjour puis renseignez les informations nécessaires pour chaque enfant concerné par le séjour.

2: renseignez le séjour avec toutes les informations requises pour lequel vous sollicitez de l'aide.

Joignez les justificatifs nécessaires en fonction de votre situation particulière.

ÉTAPE 3



VERSEMENT DE L'AIDE

L'établissement doit soumettre une demande de paiement. Cela comprenant les documents nécessaires comme un RIB et un justificatif du séjour, dans un délai de 20 jours maximum après le séjour.

Note importante : pour les séjours impliquant plusieurs classes avec un grand nombre de participants, l'établissement a la possibilité de déposer plusieurs demandes d'aide pour un même séjour.

Il est essentiel de noter que chaque groupe ou classe doit comprendre au moins 15 élèves ; veuillez-vous assurer que ces groupes respectent les critères et les tranches d'éligibilité.

Pour les écoles situées en quartier prioritaire de la ville (QPV) ou Commune de moins de 2000 hbts.

Vous avez la possibilité de faire, pour un même séjour, plusieurs demandes par classe à condition d'avoir au moins 15 participants par classe.

Pour les écoles situées en dehors des quartiers prioritaire de la ville (QPV) ou des Communes de moins de 2000 hbts.

Exemple 1 : si vous êtes 03 classes de 60 élèves à partir pour un même séjour , et que vous avez un minimum de 20% de chaque classe avec un QF inférieur à 901 €, vous devez cliquer sur « créer un groupe » pour créer vos différentes classes/groupes (voir image ci-dessous).

NB: Les classes dédoublés de moins de 15 élèves peuvent déposer une demande également.

Bienvenue dans votre espace

Cliquez [ici](#) pour accéder au guide pour faire une demande d'aide

Mes classes

Mes demandes d'aide

Mes informations

Mon établissement.

Vous n'avez pas encore créé de classe

Créer un groupe

Ensuite, dans le champ « Nombre de classes à partir », renseigner « 01 » puis le nom de la classe dans le champ « Nom des classes à partir » et ensuite lister tous les participants de cette classe en incluant également ceux avec un QF supérieur 901 €. (Reprenez la même action pour les deux autres classes).

Je crée une nouvelle classe / Je crée un nouveau groupe

Nombre de classes à partir

Nom des classes à partir (séparer les valeurs

par une "," Ex : CP,CE1. Si double niveau :

CP-CE1,CE1)



Veillez utiliser exactement la même nomenclature de classe que celle utilisée dans le champ "Nom des classes à partir"
Ex: 6emeA # 6'A # 6A

Nom	Prénom	Date de naissance	QF CAF	En situation de handicap	Adresse postale
<input type="text"/>	<input type="text"/>	<input type="text" value="jj/mm/aaaa"/>	<input type="text"/>	<input checked="" type="radio"/> Non <input type="radio"/> Oui	<input type="text"/>

Valider cet élève et en ajouter un autre

EXEMPLE 2

Exemple 2 : si votre séjour concerne 3 classes et implique 60 élèves, et que vous n'arrivez pas à atteindre le minima de 20% de QF inférieur à 901 € par classe, vous avez la possibilité de réunir 2 classes ou les 3 pour faire une demande d'aide.

Chaque groupe devra respecter le minima demandé pour déposer une demande d'aide (20%).

LE CALENDRIER D'INSTRUCTION DES DEMANDE D'AIDES

Mois du séjour	Date limite de dépôt de dossier	Réponse provisoire	Réponse Définitive
sept-23	25-sept-23		Après traitement
oct-23	25-sept-23		Après traitement
nov-23	25-oct-23	Après traitement	31-oct-23
déc-23	25-nov-23	Après traitement	30-nov-23
janv-24	25-déc-23	Après traitement	31-déc-23
févr-24	25-janv-24	Après traitement	31-janv-24
mars-24	25-févr-24	Après traitement	29-févr-24
avr-24	25-mars-24	Après traitement	31-mars-24
mai-24	25-avr-24	Après traitement	30-avr-24
juin-24	25-mai-24	Après traitement	31-mai-24



https://www.jpa-aides.fr/formulaire-d-ajout-classes/



Aurore Perrin
Blancs bouleaux Aurore



Je crée une nouvelle classe / Je crée un nouveau groupe

Nombre de classes à partir

Nom des classes à partir (séparer les valeurs
par une "," Ex : CP,CE1. Si double niveau :
CP-CE1,CE1)



Veuillez utiliser exactement la **même nomenclature** de classe que celle utilisée dans le champ "Nom des classes à partir"
Ex: 6emeA ≠ 6°A ≠ 6A

Nom de la classe	Nom	Prénom	Date de naissance	 QF CAF	En situation de handicap
<input type="text"/>	<input type="text"/>	<input type="text"/>	<input type="text" value="jj/mm/aaaa"/> 	<input type="text"/>	<input checked="" type="radio"/> Non <input type="radio"/> Oui

Valider c



Nombre total d'élèves: 0

INDICATION POUR CHAQUE ÉLÈVE

A cette étape, il faut rajouter la liste des élèves un par un en indiquant pour chacun les éléments suivants :

- Nom de la classe
- Nom
- Prénom
- Date de naissance
- QF Caf
- En situation de handicap (oui/non)
- Adresse postale
- Code postal
- Ville



Il faut faire autant de ligne que d'élèves qui compose le groupe qui part.

Je crée une nouvelle classe / Je crée un nouveau groupe

Nombre de classes à partir

2



Nom des classes à partir (séparer les valeurs par une ", Ex : CP,CE1. Si double niveau : CP-CE1,CE1)

CP-CE1,CP



Veillez utiliser exactement la même nomenclature de classe que celle utilisée dans le champ "Nom des classes à partir"

Ex: 6emeA ≠ 6°A ≠ 6A

						
Date de naissance	QF CAF	En situation de handicap	Adresse postale	Code Postal		Ville
<input type="text" value="jj/mm/aaaa"/>	<input type="text" value="750"/>	<input checked="" type="radio"/> Non <input type="radio"/> Oui	<input type="text" value="45mrg"/>	<input type="text" value="77186"/>		<input type="text" value="Noisiel"/>
<input type="text" value="jj/mm/aaaa"/> 	<input type="text"/>	<input type="radio"/> Non <input type="radio"/> Oui	<input type="text" value="undefined"/>	<input type="text"/>		<input type="text"/>

Valider cet élève et en ajouter un autre

Mise à jour automatique de la configuration du groupe en fonction des éléments indiqués pour chaque élève



Nombre total d'élèves: 1

Total des QF ≤ 900 : 1

% des QF <=900: 100.00%

Total des élèves en situation de handicap: 0

Total des élèves ayant un QF ≤ 900 et en situation de handicap: 0

[<< Valider la création de la classe](#)

Je crée une nouvelle classe / Je crée un nouveau groupe

Nombre de classes à partir

2

Nom des classes à partir (séparer les valeurs par une "," Ex : CP,CE1. Si double niveau : CP-CE1,CE1)

CP-CE1,CP



Veuillez utiliser exactement la même nomenclature de classe que celle utilisée dans le champ "Nom des classes à partir"
Ex: 6emeA # 6%

Date de naissance	QF CAF	En situation de handicap	Adresse postale	Code Postal	Ville
-------------------	--------	--------------------------	-----------------	-------------	-------

En validant la création de cette classe, vous pouvez faire une demande d'aide pour celle-ci.

C'est compris

Nombre total d'élèves: 1

Total des QF <=900: 1

% des QF <=900: 100.00%

Total des élèves en situation de handicap: 0

Total des élèves ayant un QF <=900 et en situation de handicap: 0

<< Valider la création de la classe

Aurore Perrin
Blancs bouleaux Aurore

Bienvenue dans votre espace

Cliquez [ici](#) pour accéder au guide pour faire une demande d'aide

- Mes classes
- Mes demandes d'aide
- Mes informations
- Mon établissement.

Créer un groupe

ID du groupe	Nom des classes	Nombre total d'élèves	
434	CP-CE1,CP	1	<div>Demande d'aideModifier</div>



Une fois une demande d'aide lancé vous ne pourrez plus modifier votre classe

ETAPE 3 — FAIRE SA DEMANDE D'AIDE

Formulaire demande d'aide

Aurore Perrin
Blancs bouleaux Aurore

Id de la demande: -

Le demandeur

Nom du demandeur

Prenom du demandeur

Email du demandeur

Téléphone du demandeur

Fonction dans l'établissement

Êtes-vous en contact avec un référent JPA?

☐ Oui ☐ Non

L'établissement est-il en QPV? ⓘ

☐ Oui ☐ Non

L'établissement est-il dans une commune de moins de 2000 habitants?

☐ Oui ☐ Non

Caractéristiques du groupe

Nombre de classes à partir

SI RÉFÉRENT JPA — DEMANDE D'INFO

https://www.jpa-aides.fr/formulaire-demande-daide/?id=434

A

Jeunesse

au Plein Air

Des souvenirs pour devenir.

Email du demandeur

renicolas2023@ik.me

Accueil

Nous contacter

Demande d'aide pour une classe de découvertes

Téléphone du demandeur

06 21 86 04 51

Se déconnecter

Fonction dans l'établissement

Directeur/Directrice

Êtes-vous en contact avec un référent JPA?

☒ Oui ☐ Non

Nom du référent JPA

Prenom du référent JPA

Email du référent JPA

Téléphone du référent JPA

Département du référent JPA

Choisir...

L'établissement est-il en QPV? ⓘ

☐ Oui ☐ Non

L'établissement est-il dans une commune de moins de 2000 habitants?

☐ Oui ☐ Non

Caractéristiques du groupe

Nombre de classes à partir

Nous contacter

Mentions légales

Conditions Générales d'utilisation

Confidentialité - Conditions

L'établissement est-il en QF v ?

☐ Oui ☐ Non

L'établissement est-il dans une commune de moins de 2000 habitants ?

☐ Oui ☐ Non

[Accueil](#) [Nous contacter](#) [Demande d'aide pour une classe de découvertes](#) [Se déconnecter](#)

Caractéristiques du groupe

Nombre de classes à partir

2

Niveau des classes

Nombre de séances de préparation

Nombre total d'inscrits

1

Nombre d'élèves ayant un QF <= 900€

1

Pourcentage nombre d'élèves ayant un QF <= 900€

100%

Nombre d'élèves en situation de handicap ayant un QF <= 900€

0

Nombre d'élèves en situation de handicap

0

Un accompagnement spécifique pour les enfants en situation de handicap et ayant un QF <= 900€ est-il nécessaire ?

☐ Oui ☐ Non

Nombre de filles

Nombre de garçons

Informations sur le séjour

Titre du séjour

Objectifs

Adresse du lieu d'accueil

Code postal du lieu d'accueil

Ville du lieu d'accueil

Date de début de séjour

jj/mm/aaaa

Date fin de séjour

jj/mm/aaaa

Nombre de nuitées

Coût par nuitée pour le groupe

Durée

Type de séjour


Choisir...

Type d'hébergement

Choisir...

POUR LES OBJECTIFS — MENU DÉROULANT

← ↻ 🔒 https://www.jpa-aides.fr/formulaire-demande-daide/?id=434 🔍 A ☆ 📄 ☆ 📁 🌱 ...



Jeunesse
au Plein Air
Des souvenirs pour devenir.

Titre du séjour
à la mer tous

[Accueil](#) [Nous contacter](#) [Demande d'aide pour une classe de découvertes](#) [Se déconnecter](#)

Objectifs

Contenu éducatif, Equilibre

Rechercher

- ☐ Tout sélectionner
- ☒ Contenu éducatif
- ☒ Equilibre
- ☐ Bien être
- ☐ Découverte
- ☐ Acquisition de savoir-faire

Date de début de séjour **Date fin de séjour** **Nombre de nuitées**

jj/mm/aaaa 📅 jj/mm/aaaa 📅


Coût par nuitée pour le groupe **Durée** **Type de séjour**

Choisir...

Type d'hébergement

Choisir...

[Nous contacter](#) [Mentions légales](#) [Conditions Générales d'utilisation](#)



Confidentialité - Conditions

Date de début de séjour

21/04/2024



Date fin de séjour

26/04/2024



Nombre de nuitées

5

Coût par nuitée pour le groupe

65

Durée

6

Type de séjour

Choisir...



Choisir...

Mer

Montagne

Campagne

Ville

Type d'hébergement

Choisir...

SIRET de l'organisateur

Nom de l'organisateur

Aurore Perrin Saada

Adresse de l'organisateur

Code postal de l'organisateur

Ville de l'organisateur

Mail de l'organisateur

Téléphone de l'organisateur

Statut

Choisir...



Date de début de séjour

21/04/2024



Date fin de séjour

26/04/2024



Nombre de nuitées

5

Coût par nuitée pour le groupe

65

Durée

6

Type de séjour

Choisir...



Type d'hébergement

Choisir...



Choisir...

Non marchand

Hôtel

Village-vacances

Familiale-vacances

Camping

Auberge de jeunesse

Gîte rural

Autre

Téléphone de l'organisateur

Statut

Choisir...



Type d'hébergement

Choisir...

SIRET de l'organisateur

Nom de l'organisateur

Aurore Perrin Saada

Adresse de l'organisateur

Code postal de l'organisateur

Ville de l'organisateur

Mail de l'organisateur

Téléphone de l'organisateur

Statut

Choisir...

Choisir...

Privé

Public

Suivant »

Coût par nuitée pour le groupe

Durée

Type de séjour

Choisir... ▼

Type d'hébergement

Choisir... ▼

SIRET de l'organisateur

Nom de l'organisateur

Adresse de l'organisateur

Code postal de l'organisateur

Ville de l'organisateur

Mail de l'organisateur

Téléphone de l'organisateur

Statut

Choisir... ▼

Suivant »

A RETENIR

- ❑ Si l'école est en QPV ou dans une commune de moins de 2000 habitants, il vous sera demandé des justificatifs selon les cas suivants:
 - demande de suraide : justificatifs de revenus (attestation de paiement CAF ou MSA ou bien avis d'imposition) et notification MDPH
 - dérogation du nombre de nuitée du fait qu'un élève en situation de handicap participe au séjour: notification MDPH

PLAN FINANCIER

← ↻ 🔒 https://www.jpa-aides.fr/formulaire-demande-daide/?id=434 🔍 🔊 ☆ 📄 ⚙️ 🗺️ ⌵ ⋮



[Accueil](#) [Nous contacter](#) [Demande d'aide pour une classe de découvertes](#) [Se déconnecter](#)

Formulaire demande d'aide

Aurore Perrin
Blancs bouleaux Aurore

Id de la demande: -

« Précédent

Plan de financement à joindre avec la demande

Charges		Produits	
Postes de dépenses détaillées	€	Subventions pour le projet global	€
Transport	<input type="text"/>	Etat	<input type="text"/>
Hébergement	<input type="text"/>	Conseil régional	<input type="text"/>
Restauration / Alimentation	<input type="text"/>	Conseil départemental	<input type="text"/>
Loisirs / activités éducatives	<input type="text"/>	Mairie ou Intercommunalité	<input type="text"/>

[Nous contacter](#) [Mentions légales](#) [Conditions Générales d'utilisation](#)



Loisirs / activités éducatives

Mairie ou intercommunauté

Autres frais

Autres

ou

Formule tout compris

Etablissement scolaire (FSE, Coop, ...)

CAF ou MSA

Financier privé

Autres financements

Participation des familles

Demande d'aide JPA / ANCV

TOTAL CHARGES



https://www.jpa-aides.fr/formulaire-demande-daide/?id=434



[Accueil](#)

[Nous contacter](#)

[Demande d'aide pour une classe de découvertes](#)

[Se déconnecter](#)

Demande d'aide JPA / ANCV

TOTAL CHARGES

TOTAL PRODUITS

Surcoût handicap

Suraide sollicitée liée à la participation d'enfants en SH
ayant un QF <= 900

TOTAL CHARGES AVEC SURCOÛT €

TOTAL PRODUITS AVEC SURAIDE
DEMANDEE €

Si référent JPA – demande d'info

Merci de bien vérifier les informations renseignées car plus aucune modification ne sera possible

Valider ma demande d'aide

[Nous contacter](#)

[Mentions légales](#)

[Conditions Générales d'utilisation](#)



SI BUDGET PAS ÉQUILIBRÉ

← ↻ 🔒 https://www.jpa-aides.fr/formulaire-demande-daide/?id=434

🔍 🔊 ☆ 📄 ⚙️ 📌 📧 ...



[Accueil](#) [Nous contacter](#)

[Demande d'aide pour une classe de découvertes](#)

[Demande d'aide JPA / ANCV](#)
[Se déconnecter](#)

1200

TOTAL CHARGES

75500,00

TOTAL PRODUITS

71200,00

Surcoût handicap

Suraide sollicitée liée à la participation d'enfants en SH
ayant un QF <= 900

TOTAL CHARGES AVEC SURCOÛT €

75500,00

TOTAL PRODUITS AVEC SURAIDE
DEMANDEE €

71200,00

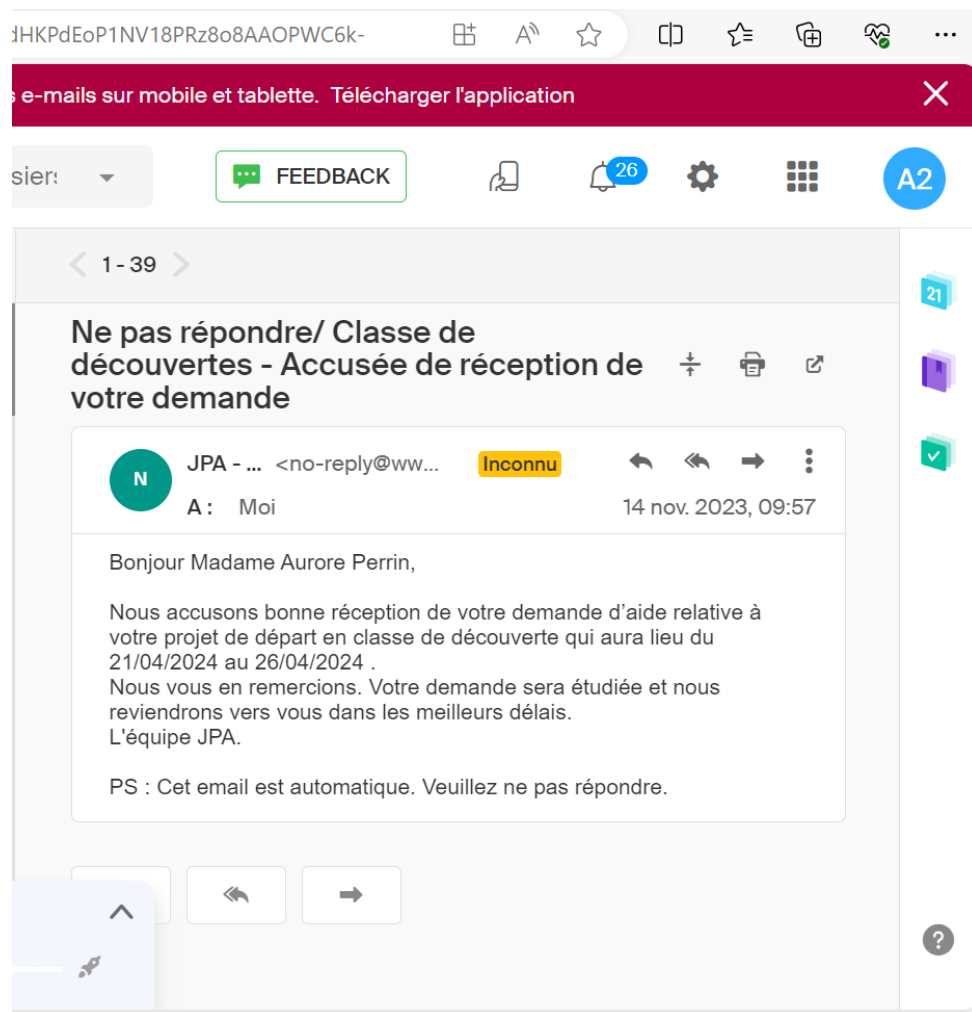
Merci de bien vérifier les informations renseignées car plus aucune modification ne sera possible

- TOTAL PRODUITS AVEC SURAIDE DEMANDEE doit être égal TOTAL CHARGES AVEC SURCOÛT.
- TOTAL PRODUITS doit être égal TOTAL CHARGES.

Valider ma demande d'aide



MAIL REÇU AUTOMATIQUE



MON ESPACE PORTAIL



Aurore Perrin

Blancs bouleaux Aurore

Bienvenue dans votre espace

Cliquez [ici](#) pour accéder au guide pour faire une demande d'aide

Mes classes

Mes demandes d'aide

Mes informations

Mon établissement.

ID de la demande	Statut de la demande	Date de la demande	Nom/N° des classes	
-	En attente d'instruction	2023-11-14	CP	Voir

Êtes-vous en contact avec un référent JPA?

☐ Oui ☒ Non

L'établissement est-il en QPV? ⓘ

☒ Oui ☐ Non

L'établissement est-il dans une commune de moins de 2000 habitants?

☐ Oui ☒ Non

La classe

Nombre de classe

2

Niveau des classes

CP,CP

Veuillez vérifier ce champ

[Sans titre]

Nombre de séances de préparation

7

Nombre total d'inscrits

4

Nombre d'élèves ayant un QF <= 900€

3

Pourcentage nombre d'élèves ayant un QF <= 900€

75

Nombre d'élèves en situation de handicap ayant un QF <= 900€

2

Nombre d'élèves en situation de handicap

3

75500

TOTAL CHARGES AVEC SURCÔÛT €

75500

Autres financements

Participation des familles

20000

Demande d'aide JPA / ANCV

1200

TOTAL PRODUITS

[Sans titre]

75500

Suraide sollicitée liée à la participation d'enfants en SH ayant un QF <= 900

TOTAL PRODUITS AVEC SURAIDE DEMANDEE €

75500

Retour

Annuler la demande

Bienvenue dans votre espace

Cliquez [ici](#) pour accéder au guide pour faire une demande d'aide

Mes classes

Mes demandes d'aide

Mes informations

Mon établissement.

Modifier mes informations personnelles

Votre civilité

☒ Madame ☐ Monsieur

Statut du référent du compte:

Directeur/Directrice ▼

Prénoms du référent du compte

Aurore

Nom du référent du compte

Perrin

Téléphone du référent du compte

0621860451

Je souhaite recevoir des informations de la JPA

☒ Oui ☐ Non

Modifier mon compte

Modifier mon adresse email

Votre adresse email

[Nous contacter](#) [Mentions légales](#) [Conditions Générales d'utilisation](#)

Modifier mon adresse email

Votre adresse email

aurorenicolas2023@ik.me

Modifier mon adresse email

Modifier mon mot de passe

Votre mot de passe doit respecter toutes les règles suivantes :

- Contenir au moins une majuscule
- Contenir au moins une minuscule
- Contenir au moins un chiffre
- Etre long de 8 caractères ou plus

Saisissez votre nouveau mot de passe

Confirmez votre nouveau mot de passe

[Sans titre]

Modifier le nouveau mot de passe

Aurore Perrin
Blancs bouleaux Aurore

Bienvenue dans votre espace

Cliquez [ici](#) pour accéder au guide pour faire une demande d'aide

Mes classes

Mes demandes d'aide

Mes informations

Mon établissement.

Modifier établissement

Nom de l'établissement scolaire

Blancs bouleaux Aurore

Code RNE

01563

Académie

Région

France